

# SYSTRAFO - C 36KV Model

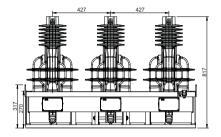



		$V^-$		IEC									
Maximum Voltage	(kV.)		Up to 36										
Rated Power Frequency	(kV.)			Up to 70									
Basic Impulse Level	(kV.)	Up to 200						Up to 170					
Voltage Factor		1.1 Cont 1.430s						1,2 Cont 1,5 30s					
Short Time Thermal	(x In.)		60 Up to 100A										
Mass	(kg.)		300										
Thermal Rating Factor	(x In.)		1,2 (1,5 Upon Request)										
Frequency	(Hz)	60 (50 Upon Request)											
Installation		Outdoor											
Rated Secondary Current.	(A)	5A (1A Upon Request)											
Color		Grey RAL 7030											
Out Put	300												
Type of connection	(H2 Solidly Grounded) 1,2xUn-Cont / 1,5xUn-30s												
Standard		TC/CT/TC		TC/CT/TC		VT Ratio		ABNT (VA) TP/VIT/TT		IEEE / ANSI (∩) TP / V T / TT		IEC	(VA)
												TP/WT/TT	
Burden		B0.1	B0.2	2,5	5.0	(V)		12,5	25	W	χ	10	20
Rated Primary Current (A)	5	0,3	0,3	0,2	0,2	34500:R3-115 - Rn: 1	75:1	0,3	0,3	0,3	0,3	0,2	0,5
	10	0.0		0.0		04500-D0 445-D0 Dm	200.4	١ ٥	0.0	0.0	0.0	0.0	Λ.

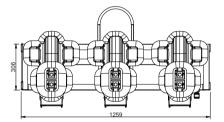
		B0.1	B0.2	2,5	5,0	(V)	12,5	25	W	χ	10		
rent (A)	5	0,3	0,3	0,2	0,2	34500:R3-115 - Rn: 175:1	0,3	0,3	0,3	0,3	0,2		
( )	10	0,3	0,3	0,2	0,2	34500:R3-115:R3 - Rn: 300:1	0,3	0,3	0,3	0,3	0,2		
	15	0,3	0,3	0,2	0,2	21000/34500 Y - Rn 175:1	0,3	0,3	0,3	0,3	0,2		
	20	0,3	0,3	0,2	0,2								
	25	0,3	0,3	0,2	0,2								
	30	0,3	0,3	0,2	0,2								
	40	0,3	0,3	0,2	0,2								
	50	0,3	0,3	0,2	0,2								
	60	0,3	0,3	0,2	0,2								
	75	0.3	0.3	0,2	0,2								
	100	0,3	0,3	0,2	0,2								
	150	0,3	0,3	0,2	0,2								
	200	0,3	0,3	0,2	0,2								
	250	0,3	0,3	0,2	0,2								
	300	0,3	0,3	0,2	0,2								
	350	0,3	0,3	0,2	0,2								
	400	0,3	0,3	0,2	0,2								
	450	0,3	0,3	0,2	0,2								
	500	0,3	0,3	0,2	0,2	Ougraphese factor 1.0 upon request							
	550	0,3	0,3	0,2	0,2	<ul> <li>Overvoltage factor 1.9 upon request</li> <li>VT WITH GROUNDED NEUTRAL TERMINAL</li> </ul>							
	600	0,3	0,3	0,2	0,2	* Rated Power Frequency: 3kV							

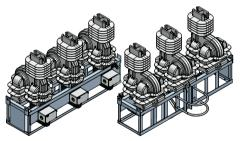
ADDITIONAL OVER VOLTAGES VALUES UNDER CONSULTATION

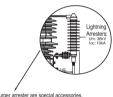
# Dimensions (mm)











The surger arrester are special accessories. If you need it please request in the order.

## Basic version contains:

- 3 encapsulated CT's and 3 VT's;
- Secondary box for each Pole;
- 1 Post fixing Device Disribution standard.

### Optional Accessories:

- Connecting cables (Aluminum) XLPE insulation; Sealed Box for Electronic Equipment Assembling;
- 1 measuring block;
- Door lock type slit;
- T-Style door knob;
- T-Style door knob with key;
- Presence sensor.